
# Arta KDD B















Dostępne kolory profili:



03 Chrome-



Składając zamówienie, należy podać 2 numery artykułów: części lewej i części prawej kabiny.

# CZĘŚĆ LEWA

Model	Wymiar	Wymiar	Wysokość	SZKŁO PRZEJRZYSTE		
Model	brodzika (A1)	do osi szyby (Y1)	(H)	Nr artykułu	Cena brutto	
KDD B 80 lewa	800	773-779	2000	386160-03-01L	3 705	
KDD B 90 lewa	900	873-879	2000	386161-03-01L	3 770	
KDD B 100 lewa	1000	973-979	2000	386162-03-01L	3 835	

### CZĘŚĆ PRAWA

	Wymiar	Wymiar	Wysokość	SZKŁO PRZEJRZYSTE		
Model	brodzika (A2)	do osi szyby (Y2)	(H)	Nr artykułu	Cena brutto	
KDD B 80 prawa	800	773-779	2000	386160-03-01R	3 705	
KDD B 90 prawa	900	873-879	2000	386161-03-01R	3 770	
KDD B 100 prawa	1000	973-979	2000	386162-03-01R	3 835	

Artykuły oznaczone kolorem szarym – czas realizacji zamówienia 5 dni roboczych.

#### DOPŁATY DO WARIANTÓW SZKŁA

Nazwa elementu		UltraClear®, satynowe, grafitowe, brązowe	Міггог	Intimato, Gradient	
KDD B	lewa	326	872	700	
	prawa	326	872	700	

W przypadku zamówienia produktu z nadrukiem Intimato lub Gradient na szkle UltraClear®, grafitowym, brązowym, Mirror do ceny produktu należy doliczyć dwie dopłaty. Czas realizacji zamówień produktów w wybranym wariancie szkła wynosi 10 dni roboczych.

# **OPCJE UCHWYTÓW**

szczegóły na str. 14



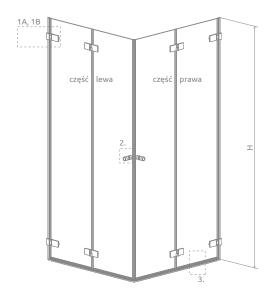
Opcja

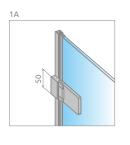
TPE w kolorze czarnym TPE w kolorze grafitowym

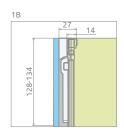
# DODATKOWY UCHWYT

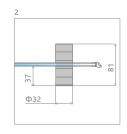
szczegóły na str. 13

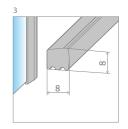


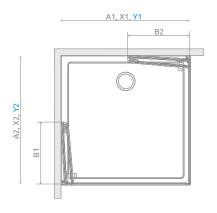


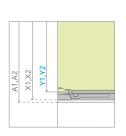












Model	A1	A2	×1	×2	Y1	Y2	B1	B2	Н
KDD B 80L×80P	800	800	792-798	792-798	773-779	773-779	380	380	2000
KDD B 80L×90P	800	900	792-798	892-898	773-779	873-879	380	430	2000
KDD B 80L×100P	800	1000	792-798	992-998	773-779	973-979	380	480	2000
KDD B 90L×80P	900	800	892-898	792-798	873-879	773-779	430	380	2000
KDD B 90L×90P	900	900	892-898	892-898	873-879	873-879	430	430	2000
KDD B 90L×100P	900	1000	892-898	992-998	873-879	973-979	430	480	2000
KDD B 100L×80P	1000	800	992-998	792-798	973-979	773-779	480	380	2000
KDD B 100L×90P	1000	900	992-998	892-898	973-979	873-879	480	430	2000
KDD B 100L×100P	1000	1000	992-998	992-998	973-979	973-979	480	480	2000

# **OPCJE DODATKOWE**













DODATKOWY UCHWYT Patrz str. 13

MAKSYMALNA WYSOKOŚĆ Patrz str. 15

ZALECANE BRODZIKI

