

Składając zamówienie, należy podać 3 numery artykułów: front W4 oraz ścianek bocznych SW.

FRONT W4

Model	Wymiar nominalny (X1)	Wymiar do osi szyby (Y1)	Wysokość (H)	SZKŁO PRZEJRZYSTE	
				Nr artykułu	Cena brutto
Walk-in W4 120	1173	1147	2000	383144-01-01	1 462
Walk-in W4 130	1273	1247	2000	383145-01-01	1 562
Walk-in W4 140	1373	1347	2000	383146-01-01	1 660

ŚCIANKA BOCZNA SW

(w opakowaniu znajduje się 1 ścianka boczna, składając zamówienie należy zamówić 2 ścianki boczne)

Model	Szerokość	Wysokość	SZKŁO PRZEJRZYSTE		
	(C)	(H)	Nr artykułu	Cena brutto	
SW	300	2000	383160-01-01	1 240	

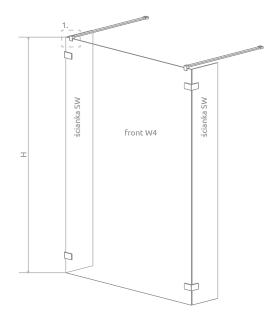
Artykuły oznaczone kolorem szarym – czas realizacji zamówienia 5 dni roboczych.

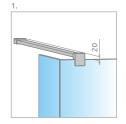
Dopłata za opcję **Chrome+** wynosi 300 zł brutto do ceny kabiny.

DOPŁATY DO WARIANTÓW SZKŁA

Model	Nazwa elementu	UltraClear®, satynowe, grafitowe, brązowe	Mirror	Intimato, Gradient
Walk-in I	Front W4	326	872	700
	Ścianka boczna SW	130	348	250

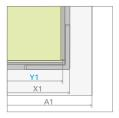
W przypadku zamówienia produktu z nadrukiem Intimato lub Gradient na szkle UltraClear[®], grafitowym, brązowym, satynowym, Mirror do ceny produktu należy doliczyć dwie dopłaty. Czas realizacji zamówień produktów w wybranym wariancie szkła wynosi 10 dni roboczych.







A1, X1, <mark>Y1</mark>



X1	Y1	В

1200

1300

1400

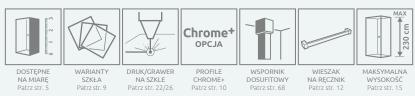
X1	Y1	В	Н	Ścianka SW	С	D
1173	1147	maks. 1200	2000	SW	300	maks. 890
1273	1247	maks. 1200	2000			
1373	1347	maks. 1200	2000			

Front W4

W4 120

W4 130

W4 140



Teleskopowy wspornik dosufitowy	Grubość szkła	Wysokość	Nr artykułu	Cena brutto
	8 mm	maks. 3000 mm	WD-008-02	359

ZALECANE BRODZIKI



Sugerowane ceny detaliczne podano w PLN. Wymiary podane są w mm.